

## دليل الطالب المستجد لتفعيل حسابه الإلكتروني



---

مديرية تقانة المعلومات

التاريخ | Date

2020/10

Feras Barri

رقم الإصدار | Version

F.B. - V 2.0

اتبع الخطوات التالية بالترتيب.

**الخطوة رقم 1**

اكتب الرابط التالي في المستعرض:

<http://my.spu.edu.sy/ar/login>

ثم اتبع الصور التالية بالترتيب:



الرقم الجامعي

الرقم الجامعي



الرقم الجامعي


الرقم الجامعي

الإيميل الشخصي  
(Gmail)

## الخطوة رقم 2


الدخول إلى البريد الإلكتروني الخاص بالطالب، والتأكد من وصول رسالة تأكيد البريد الإلكتروني، حيث سيتم إرسال رمز التفعيل، ويتوجب نسخه ولصقه في خانة رمز التفعيل في حساب الطالب الإلكتروني. كما في الصور التالية :


**ملاحظة:** قد لا تصل الرسالة إلى صندوق الوارد بل إلى الرسائل المهمة أو Spam أو Junk.


 Spam

☐ ☆ Learnata AUT

Learnata SPU - تأكيد البريد الإلكتروني

 Trash

 Categories

 Manage labels



Learnata Logo

Leading Generations

مرحباً

الرجاء إعادة الدخول لموقع ليرناتا وإدخال رمز التأكيد في موقع ليرناتا لتأكيد بريدك الإلكتروني





الرمز هو

شكراً لك

## الخطوة رقم 3

إعادة الدخول لموقع ليرناتا وإدخال الرمز وتأكيده البريد الإلكتروني

من فضلك ادخل رمز التفعيل الذي تم إرساله إليك

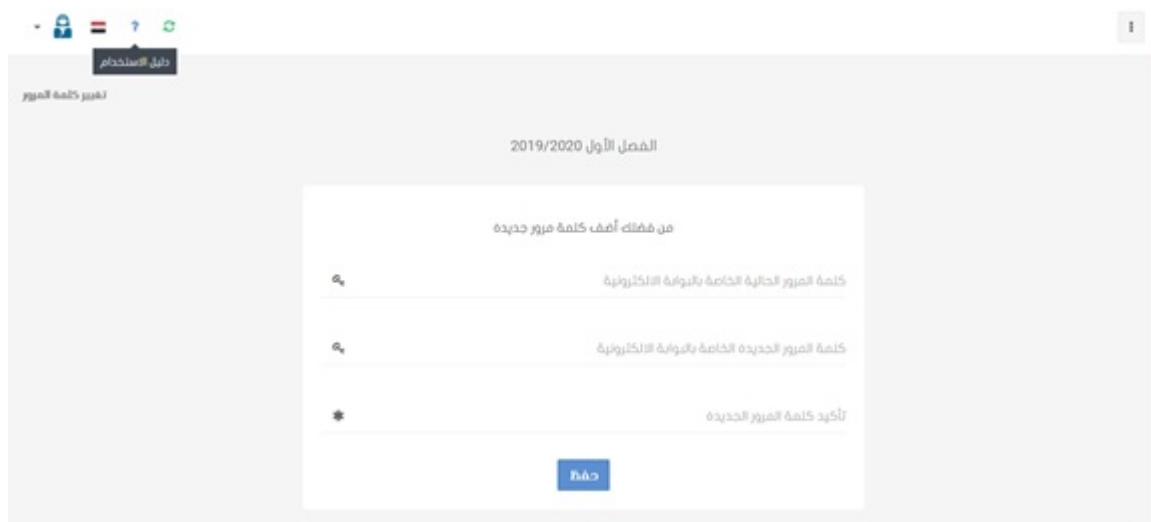
	<input type="text"/>	الرقم الجامعي
	<input type="password"/>	كلمة السر الرقم الجامعي
	<input type="text"/>	الإيميل الشخصي (Gmail)
	<input type="text"/>	الرمز

تفعيل

تغيير الإيميل/الحصول على رمز جديد

جميع الحقوق محفوظة © 2019 مجموعة أوتوماتا4

بعد الضغط على زر التفعيل ، ننتقل إلى الصفحة التالية لتغيير الباسورد



الصفحة الأولى 2019/2020

من فضلك أكتب كلمة مرور جديدة

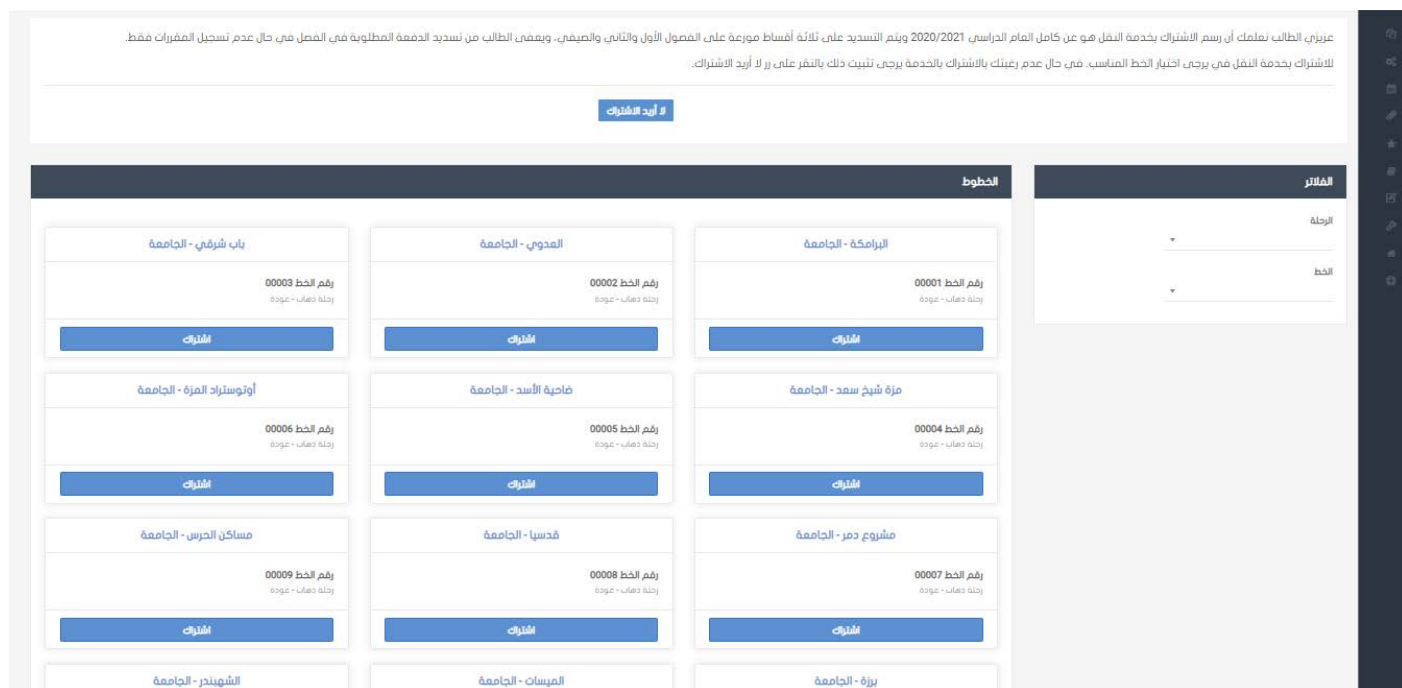
كلمة المرور الحالية الخاصة بالرقاقة الإلكترونية

كلمة المرور الجديدة الخاصة بالرقاقة الإلكترونية

تأكيد كلمة المرور الجديدة

حفظ

بعد الضغط على زر الحفظ ستظهر لك الواجهة التالية :يرجى اختيار الخط المطلوب في حال الرغبة بالاشتراك



عزيزي الطالب نعلمك أن رسم الاشتراك بخدمة النقل هو عن كامل العام الدراسي 2020/2021 ويتم التسديد على ثلاثة أقساط موزعة على الفصول الأول والثاني والصفيفي. وبمضي الطالب من تسديد الدفعة المطلوبة في الفصل في حال عدم تسجيل المقررات فقط للاشتراك بخدمة النقل في يرجى اختيار المناسب. في حال عدم رغبتك بالاشتراك بالخدمة يرجى تثبيت ذلك بالنقر على زر لا أريد الاشتراك.

لا أريد الاشتراك

الخطوط

الخطوط	الفاصل
باب شرقي - الجامعة	الرجلة
رقم الخط 00003	الخط
رجلة ذهب - عمود	
اشتراك	
المعدي - الجامعة	
رقم الخط 00002	
رجلة ذهب - عمود	
اشتراك	
البرامكة - الجامعة	
رقم الخط 00001	
رجلة ذهب - عمود	
اشتراك	
أوتوستراد المزة - الجامعة	
رقم الخط 00006	
رجلة ذهب - عمود	
اشتراك	
ضاحية الأسد - الجامعة	
رقم الخط 00005	
رجلة ذهب - عمود	
اشتراك	
مزة شيخ سعد - الجامعة	
رقم الخط 00004	
رجلة ذهب - عمود	
اشتراك	
مساكن الحرس - الجامعة	
رقم الخط 00009	
رجلة ذهب - عمود	
اشتراك	
قديسيا - الجامعة	
رقم الخط 00008	
رجلة ذهب - عمود	
اشتراك	
مشروع دمر - الجامعة	
رقم الخط 00007	
رجلة ذهب - عمود	
اشتراك	
الشهبندر - الجامعة	
رقم الخط 00009	
رجلة ذهب - عمود	
اشتراك	
الميسات - الجامعة	
رقم الخط 00008	
رجلة ذهب - عمود	
اشتراك	
برزة - الجامعة	
رقم الخط 00007	
رجلة ذهب - عمود	
اشتراك	

يرجى التأكد من وجود الصورة الشخصية في الحساب الإلكتروني . ومراجعة مديرية القبول والتسجيل في حال عدم إدراجها